

Librarium

plataforma de préstamo digital
y clubes de lectura de las
bibliotecas escolares extremeñas

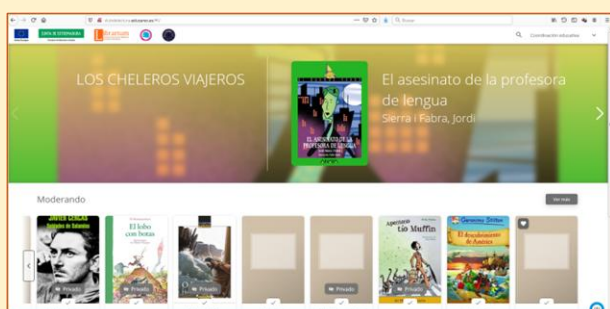
Guía rápida

Librarium es la biblioteca digital que la Consejería de Educación y Empleo de la Junta de Extremadura ha puesto a disposición de las bibliotecas escolares y de la comunidad educativa extremeña.

Librarium Proporciona

Una plataforma de préstamo digital

Una plataforma de clubes de lectura



Accesible en la web

<http://librarium.educarex.es>

Accesible en la web

<http://clubdelectura.educarex.es>

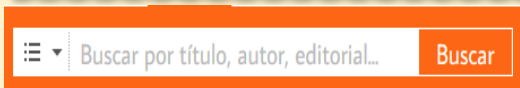
Y a través de la app Librarium que puede descargarse de Google Play y Apple Store.

A través de la opción **Club de lectura** del menú **Más** de la app Librarium.

La plataforma de préstamo digital proporciona más de 15.000 títulos (libros, audiolibros y revistas) de los que existen copias, prácticamente ilimitadas, del 84% de ellos.

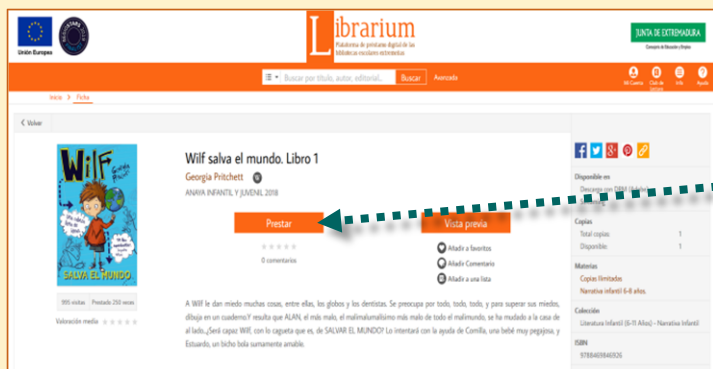
Para buscar una publicación, hay que hacer clic sobre el cuadro **Buscar** y teclear el título o el autor que se quiera encontrar.

Para poder utilizar todos los fondos, hay que hacer clic sobre la opción **Mi cuenta** e introducir el **usuario** y la **contraseña** de Rayuela.



El panel de materias es una herramienta que facilita encontrar publicaciones sobre determinados temas.

También se pueden buscar publicaciones en los carruseles, que contienen sugerencias de lectura.



Tomar en préstamo una publicación

Una vez que se encuentre el título, hay que hacer clic sobre su portada y en la ficha que aparece, pulsar el botón **Prestar**.

Reservas

Si no hubiera suficientes licencias de un título, se puede reservar pulsando el botón en la ficha de la publicación. No hará falta reservar en el 85% de los títulos del catálogo Librarium.



Cada préstamo durará un máximo de 21 días y se podrá renovar tantas veces se quiera, si hay licencias suficientes.

Cada usuario puede tener en préstamo hasta cuatro títulos diferentes a la vez.

Librarium

plataforma de préstamo digital
y clubes de lectura de las
bibliotecas escolares extremeñas

Guía rápida



Librarium también ofrece títulos de descarga libre e ilimitada. Por tanto, no tienen que tomarse en préstamo, sino que pueden descargarse en el dispositivo para leerlos o consultarlos el tiempo que se quiera.

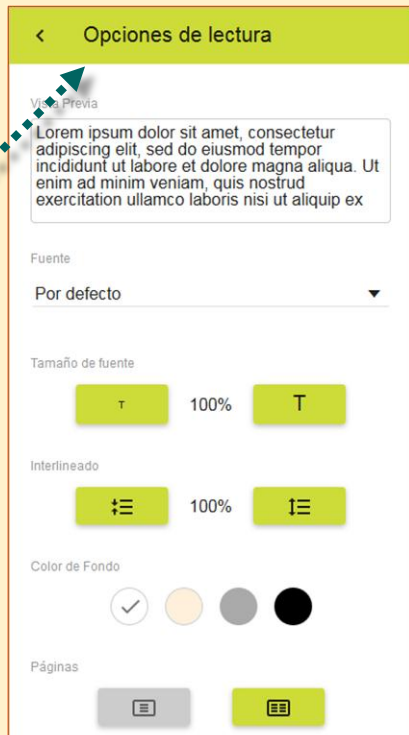
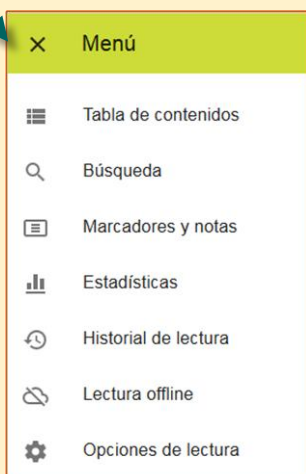
Una vez que se haya tomado en préstamo, puede leerse el libro o escucharse el audiolibro en cualquier dispositivo electrónico (ordenador, tableta, móvil o lector de libros electrónicos).

Para leerlo en la web, hay que hacer clic sobre la opción **Mi cuenta**, seleccionar **Préstamos en línea** y pulsar el botón **Visualizar**.

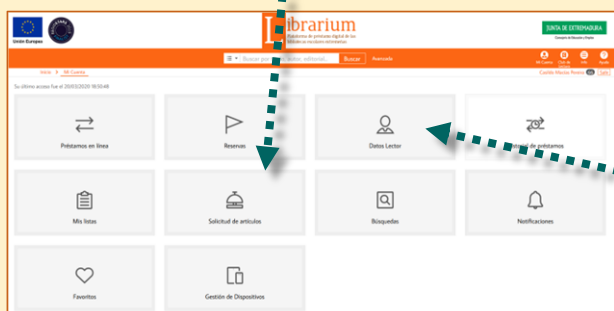


Al pulsar el botón Visualizar, se abrirá la aplicación de lectura de Librarium.

Se puede personalizar el entorno de lectura a través de Opciones de lectura del menú de opciones.



Pueden solicitarse títulos que no estén en Librarium a través de la opción **Solicitud de artículos** del menú **Mi cuenta**.



Es muy importante indicar la dirección de correo electrónico y el código del centro al que pertenece en la opción **Datos Lector** del menú **Mi cuenta**.


Librarium

plataforma de préstamo digital
y clubes de lectura de las
bibliotecas escolares extremeñas



Guía rápida (aplicación móvil)

La aplicación móvil de Librarium permite acceder a todo su catálogo y funcionalidades. Puede utilizarse en cualquier dispositivo móvil (tableta, smartphone, etc.)

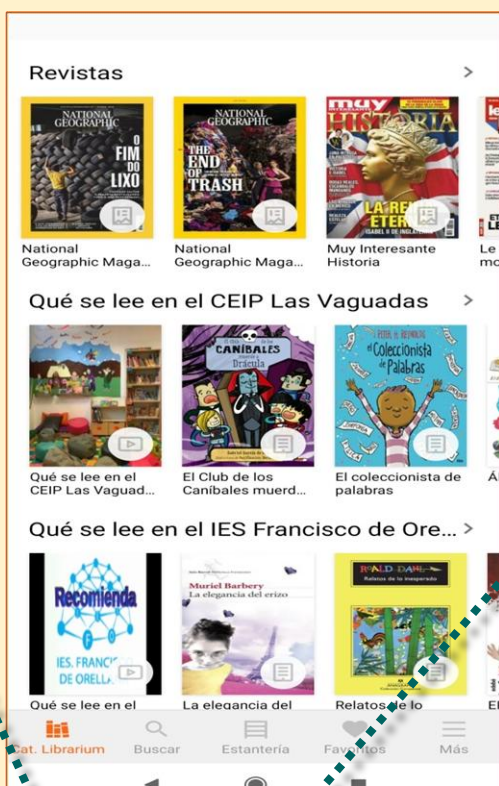
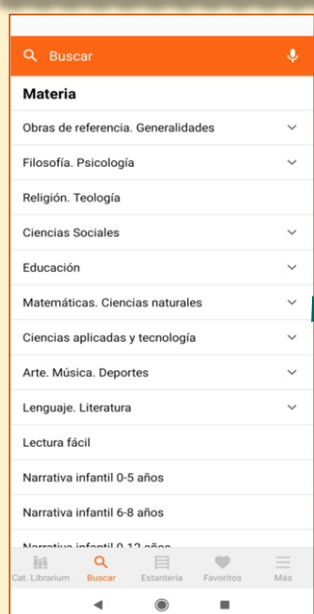


La app Librarium se puede descargar de las principales plataformas de dispositivos móviles

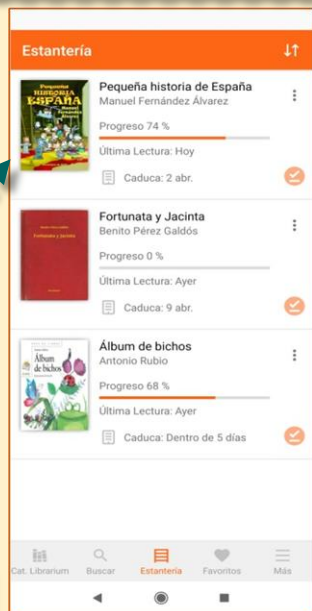


La primera vez que se inicie la app, se deberá indicar el usuario y contraseña de Rayuela. Seguidamente, hacer clic sobre la casilla **Términos y condiciones de uso** y pulsar **Iniciar sesión**.

Se puede buscar a través de las materias o tecleando título, autor, etc., en el cuadro **Buscar**.



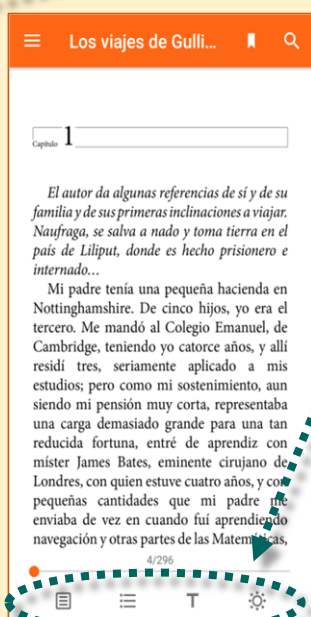
En la opción **Estantería** se encuentran todos los títulos que tenemos en préstamo. Para abrir el libro y comenzar a leer solo hay que pulsar su portada.



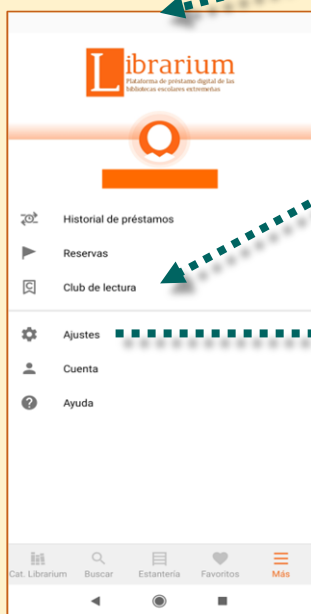
Acceso a los carruseles



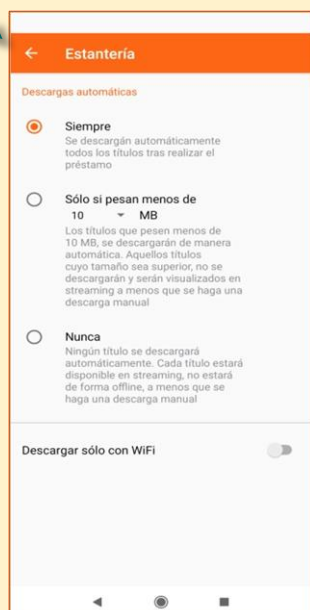
Se puede personalizar el entorno de lectura también en el móvil, pulsando sobre cualquier parte del texto y seleccionando las opciones en los botones que aparecen



Cuando se vaya a leer en un dispositivo móvil se aconseja descargar la publicación, y así, no hará falta estar conectado a internet permanentemente para leer



Acceso al club de lectura



En la opción **Estantería de Ajustes**, se puede configurar cómo y cuándo se descargan los libros.

En la opción **Reserva de Ajustes**, se puede indicar que se descargue la publicación automáticamente en nuestra estantería cuando haya una copia disponible.

Guía rápida (Club de lectura)

Los clubes de lectura son entornos digitales educativos que fomentan la lectura, la escritura y potencian la comprensión lectora.

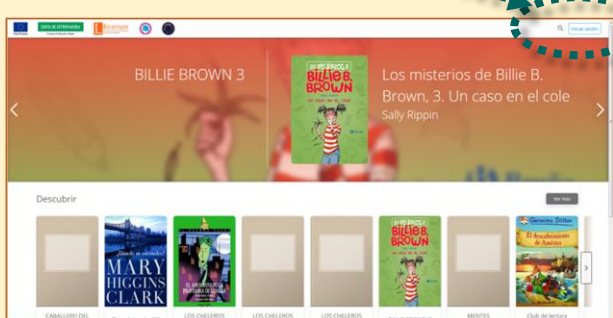
El profesor/a moderador/a puede proponer lecturas, ejercicios o la redacción colectiva de un cuento. Todos los integrantes del club pueden intercambiar opiniones y preguntas a través del Foro o del Chat. Además, dentro de los propios libros, pueden incorporarse preguntas, test, vídeos e imágenes.

Se accede a través de la web <http://clubdelectura.educarex.es>, pulsando el botón **Iniciar** e indicando el usuario y contraseña de Rayuela.

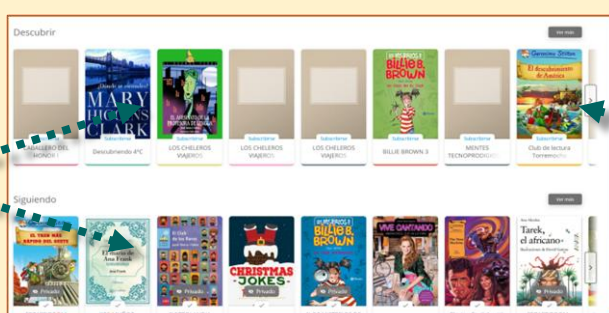
También se puede acceder a través de la opción **Club de lectura** de la app Librarium.



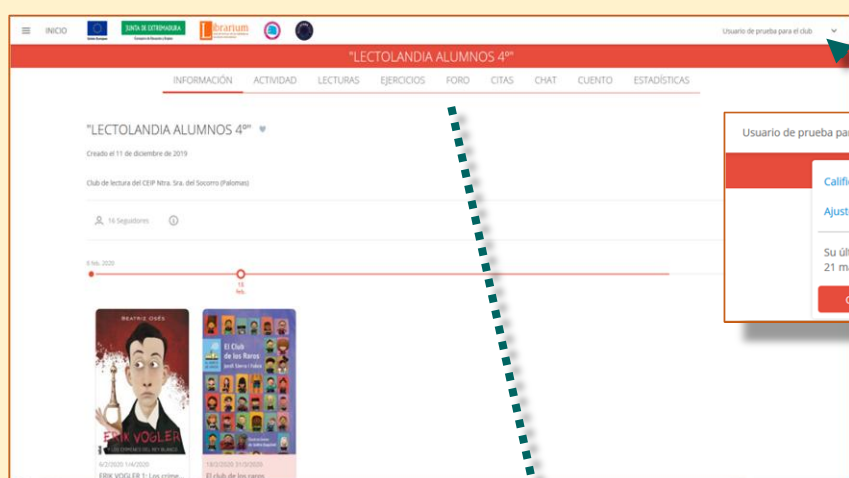
Los clubes de lectura pueden ser públicos, en los que pueden participar cualquiera que tenga un usuario Rayuela, o privados, a los que solo se accede mediante invitación del moderador del club.



Los clubes de lectura se disponen en dos carruseles. **Descubrir**, que muestra todos los que son públicos, y **Siguiendo**, en el que se pueden encontrar todos aquellos en los que se participa.



Para entrar en un club hay que hacer clic sobre su portada



Haciendo clic sobre el nombre de usuario se accede a un menú donde podrán consultarse las calificaciones y configurar algunos ajustes.

Menú de opciones del club (pestañas)

INFORMACIÓN ACTIVIDAD LECTURAS EJERCICIOS FORO CITAS CHAT CUENTO ESTADÍSTICAS

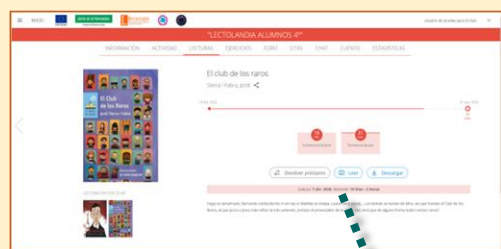
Para leer un libro, hay que hacer clic en la pestaña **Lecturas**.



Si todavía no se tiene en préstamo, hay que pulsar el botón **Tomar en préstamo**.

Tomar en préstamo

Si ya se tiene en préstamo, solo hay que pulsar el botón **Leer**.




Al pulsar el el botón **Leer**, se abrirá la aplicación de lectura de Librarium.

Devolver préstamo Leer Descargar

Librarium

plataforma de préstamo digital
y clubes de lectura de las
bibliotecas escolares extremeñas

Guía rápida (Club de lectura)



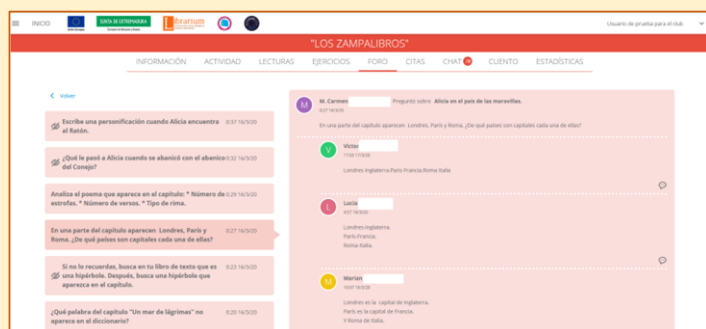
La aplicación de lectura de Librarium permite personalizar el entorno, cambiando tipo de letra, tamaño, interlineado, brillo de la pantalla, etc..

Los lectores podrán encontrarse, a medida que avancen en la lectura, con preguntas, test, vídeos o imágenes que haya incorporado el moderador del club.

El moderador del club puede proponer ejercicios a los participantes. Para contestarlos, hay que hacer clic sobre la pestaña **Ejercicios**, seguidamente sobre el icono de la pregunta y seguir las instrucciones, sin olvidar pulsar el botón **Guardar**.

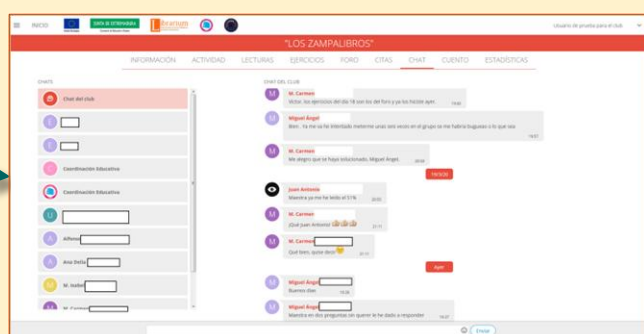


Las calificaciones de los ejercicios pueden verse en la opción **Calificaciones** del menú del usuario



En la pestaña **Foro**, se podrán plantear preguntas asociadas a una lectura, para que los participantes del club puedan contestarlas.

En el **Chat** pueden desarrollarse conversaciones grupales sobre temas de interés.



En el **Chat** pueden desarrollarse conversaciones grupales sobre temas de interés.

Puede redactarse un cuento de forma colectiva. Cada participante tendrá un turno para escribirlo en la pestaña **Cuento**.



En la pestaña **Estadísticas** puede comprobarse cuándo se ha leído, qué tiempo y porcentaje.





ibrarium

plataforma de préstamo digital
y clubes de lectura de las
bibliotecas escolares extremeñas



Guía rápida

(Cómo hacer las tareas más importantes)

Cómo entrar en la web de Librarium

1. Acceder a la dirección <http://librarium.educarex.es>
2. Hacer clic sobre el botón **Mi cuenta**, que está en la barra de herramientas.
3. En el cuadro que aparece, hay que indicar el usuario de Rayuela y la contraseña.

Búsqueda por campos de una publicación

1. Hacer clic en el cuadro selector de campos, que está a la izquierda del campo **Buscar**.
2. Escoger el campo por el que se quiera buscar: autor, título, etc.
3. Teclear el título o autor que se quiera.
4. Pulsar el botón **Buscar**.

Cómo tomar en préstamo una publicación

- Cuando se realice una búsqueda, en el listado de publicaciones que aparece, pulsar el botón **Prestar**, que se encuentra a la derecha de la portada.
- Cuando se quiera una publicación de un carrusel, hacer clic en su portada y, en la ficha que aparezca, pulsar el botón **Prestar**.

Cómo leer un libro que ya se tiene en préstamo

1. Hacer clic sobre la opción **Mi cuenta** que está en la barra de herramientas.
2. Hacer clic sobre la opción **Préstamos en línea**.
3. Pulsar el botón **Visualizar**, que está a la derecha de la publicación, o **Reproducir**, en el caso de ser un audiolibro.

Cómo entrar en el club de lectura

1. Acceder a la dirección <http://clubdelectura.educarex.es>
2. Hacer clic sobre el botón **Iniciar sesión**, que está en la parte superior derecha.
3. En el cuadro que aparece, indicar el usuario de Rayuela y la contraseña.
4. Seguidamente aparecerán dos carruseles de clubes: **Descubrir**, que muestra los clubes públicos a los que puede acceder cualquier usuario; y **Siguiendo**, que enseña los clubes en los que se participa como lector.
5. Para entrar en uno, hay que hacer clic sobre su portada.

Cómo leer en el club de lectura

1. Una vez que se haya entrado en el club, hay que hacer clic sobre la pestaña **Lecturas**.
2. En la pantalla que aparece, si no se ha tomado en préstamo la publicación, hay que pulsar el botón **Prestar**.
3. Si ya se tiene en préstamo la publicación, hay que pulsar el botón **Leer**, que abrirá la aplicación de lectura.

Cómo responder ejercicios

1. Una vez que se haya entrado en el club, hay que hacer clic sobre la pestaña **Ejercicios**.
2. Seguidamente, hacer clic sobre el icono del ejercicio.
3. En la pantalla que se abre, responder según las instrucciones, escribiendo la respuesta o seleccionando si se ofrecen varias alternativas.
4. Hacer clic sobre el botón **Guardar**.

Cómo responder ejercicios o ver vídeos o imágenes dentro de un libro

1. Cuando el moderador proponga un ejercicio, aparecerá un icono en la parte superior derecha del libro, aunque también avisará de que hay ejercicios cuando se pase de página.
2. Para responder la pregunta, ver el vídeo o la imagen, hay que hacer clic sobre su icono y se desplegará un cuadro donde se mostrará.
3. En el caso de los ejercicios, no hay que olvidar **hacer** clic sobre el botón **Guardar**.

Cómo comprobar las calificaciones de los ejercicios

1. Hacer clic sobre el nombre de usuario que aparece en la parte superior derecha de la pantalla.
2. Seleccionar la opción **Calificaciones**.
3. En la pantalla que se abre, seleccionar el club haciendo clic sobre su nombre.
4. Seguidamente, hacer clic sobre el título del libro que se esté leyendo, en la parte derecha de la pantalla (el que tiene una bombilla dibujada a su derecha).
5. En la pantalla que se muestra, hacer clic sobre lo que se quiera consultar: Preguntas, Test o Ejercicios. Para ver los detalles de una pregunta, hay que hacer clic sobre la flecha de doble punta que está a su derecha.